


Предоставление государственных и муниципальных услуг в сфере образования в электронном виде

Информация о перечне государственных и муниципальных услуг в сфере образования, оказываемых с помощью базовых государственных информационных ресурсов Мурманской области в электронном виде представлена на сайтах школ, Управления образования и отдела общего, дополнительного образования и воспитания:

СОШ №1	http://mbou-1.ucoz.ru/index/ehlektronnye_uslugi/0-89
ООШ №2	http://school2kovdor.ucoz.ru/index/ehlektronnye_uslugi/0-101
ООШ №3	http://kovdorschool3.ucoz.ru/index/ehlektronnye_uslugi/0-62
СОШ №4	http://yonski-school-4.ucoz.ru/index/ehlektronnye_uslugi/0-30
МКУ УО	http://www.rookovdor.ru/index/ehlektronnye_uslugi/0-103
ООДОиВ	http://moumk.ru/index/ehlektronnye_uslugi/0-77

Регистрация на сайте Госуслуги — инструкция

gosuslugi.ru



Зарегистрируйтесь на gosuslugi.ru
и получайте госуслуги без очередей
и сложностей

госуслуги

<https://www.gosuslugi.ru/10999/>



**Запись в садик,
не выходя из дома**


Выберите детские сады рядом с домом
и встаньте в очередь на gosuslugi.ru

госуслуги
Проще, чем кажется

Что понадобится для регистрации на портале Госуслуги?

- паспорт (необходимы паспортные данные);
- страховое свидетельство обязательного пенсионного страхования (СНИЛС, его одиннадцатизначный номер);
- мобильный телефон или электронная почта.

После того как Вы перешли на портал gosuslugi.ru, необходимо зарегистрироваться:



госуслуги

Теперь пользоваться
госуслугами очень
просто!

Войти

Зарегистрироваться

Регистрация на сайте Госуслуги — инструкция

Шаг 1. Предварительная регистрация

На данном этапе Вам необходимо заполнить всего 3 поля: фамилия, имя, номер мобильного телефона или адрес электронной почты.

gosuslugi
Доступ к сервисам
электронного правительства

Регистрация

Фамилия

Имя

Мобильный телефон

Или электронная почта

Нажимая на кнопку «Зарегистрироваться»,
вы соглашаетесь с [Условиями использования](#)
и [Политикой конфиденциальности](#)

Зарегистрироваться

Шаг 2. Ввод личных данных.

Сразу после уведомления об успешно завершённой регистрации, система перенаправит Вас на форму заполнения личных данных, включающих в себя паспортную информацию и данные СНИЛС, поэтому эти документы необходимо подготовить заранее.

ЗАПОЛНИТЕ ЛИЧНЫЕ ДАННЫЕ

Фамилия

Имя

Отчество (если есть)
Заполнение обязательно, если отчество указано в вашем документе, удостоверяющем личность

Пол: Не указан

Дата рождения

Место рождения

СНИЛС

Гражданство: Россия

Документ, удостоверяющий личность: Паспорт гражданина Российской Федерации

Серия и номер

Дата выдачи

Кем выдан

Код подразделения

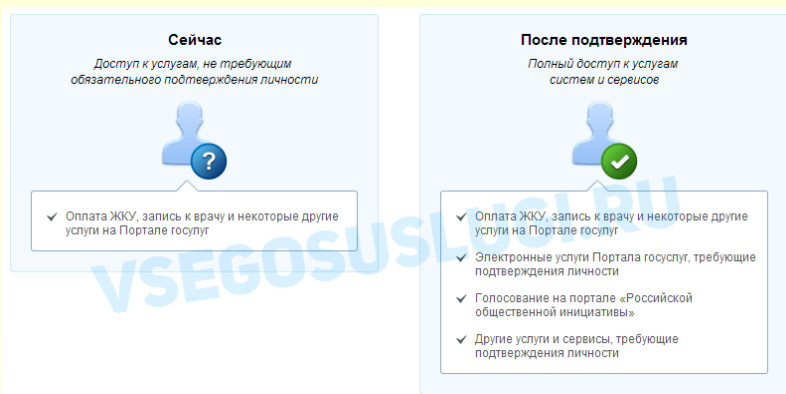
Продолжить позже

Продолжить

Регистрация на сайте Госуслуги — инструкция

Процедура подтверждения личных данных так же проста и проходит в 3 этапа, а подтвержденная учетная запись имеет огромные преимущества.

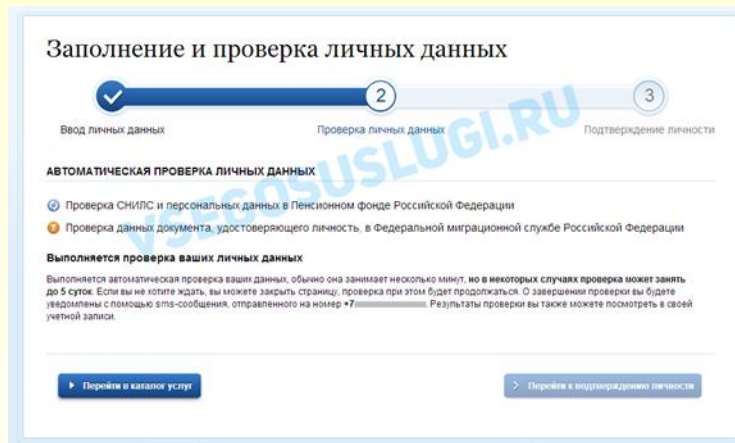
Благодаря ей Вы сможете пользоваться всеми услугами, представленными на портале



Личные данные следует заполнять внимательно и аккуратно. Всего Вам предстоит заполнить 12 полей. После этого необходимо отправить введенные данные на автоматическую проверку, нажав кнопку «Продолжить»

Шаг 3. Проверка введенных данных.

После заполнения формы на предыдущем этапе, указанные Вами личные данные отправляются на автоматическую проверку в Пенсионный Фонд РФ и ФМС.



С результатами данной проверки Вы сможете ознакомиться через несколько минут. В особых случаях проверка может занять довольно много времени, но случается такое редко. После того как данная процедура успешно завершится, на Ваш мобильный телефон или на адрес электронной почты будет выслано уведомление с результатом проверки, а так же соответствующее состояние отобразится на сайте.

Регистрация на сайте Госуслуги — инструкция

Заполнение и проверка личных данных

Ввод личных данных Проверка личных данных Подтверждение личности

АВТОМАТИЧЕСКАЯ ПРОВЕРКА ЛИЧНЫХ ДАННЫХ

- Проверка СНИЛС и персональных данных в Пенсионном фонде Российской Федерации
- Проверка данных документа, удостоверяющего личность, в Федеральной миграционной службе Российской Федерации

Проверка ваших личных данных завершена

Ваши личные данные проверены. После повторного входа в систему вам будет доступен расширенный перечень государственных услуг. Для получения ряда услуг требуется осуществить подтверждение вашей личности. Вы можете перейти к процедуре подтверждения личности прямо сейчас, либо осуществить эту процедуру позже.

[Войти повторно](#)

[Перейти в каталог услуг](#) [Перейти к подтверждению личности](#)

Теперь для продолжения использования портала Вам будет необходимо авторизоваться повторно.

Поздравляем! Еще один этап регистрации пройден! Теперь Вы имеете **стандартную учетную запись** и можете воспользоваться ограниченным набором услуг:

Шаг 4. Подтверждение личности.

Для того, чтобы полноценно пользоваться государственными услугами через интернет, Вам необходимо иметь подтвержденную учетную запись. Эта процедура предусматривает ввод на сайте Вашего персонального кода подтверждения, полученного лично одним из доступных способов.

Перейдите на страницу редактирования персональных данных и нажмите по ссылке «Подтверждение вашей личности».

Персональные данные



Ваши личные данные проверены. Теперь вам доступен расширенный [перечень государственных услуг](#). Для получения ряда услуг требуется осуществить [подтверждение вашей личности](#).

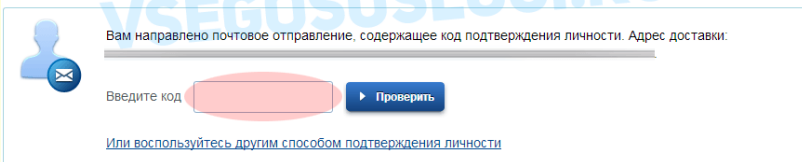
На портале существует 3 способа подтверждения личности:

- 1. Личное обращение.** Этот способ предполагает посещение специализированного центра обслуживания - для создания подтвержденной учетной записи необходимо обратиться в **Архивный отдел администрации Ковдорского района** по адресу: **улица Строителей, д.1А** (здание Центральной районной библиотеки, 2-й этаж).
- 2. Через Почту России.** В этом случае письмо с кодом подтверждения личности будет выслано на указанный Вами почтовый адрес. Код высылается заказным письмом, то есть в почтовый ящик Вам придет извещение на его получение в отделении Почты России, где Вам будет необходимо предъявить документ, удостоверяющий личность, и извещение. Среднее время доставки письма составляет около 2-х недель с момента отправки.

Регистрация на сайте Госуслуги — инструкция

После получения кода данным способом, Вам будет необходимо ввести его в специальное поле на главной странице персональных данных своего личного кабинета, либо на странице подтверждения личности:

Персональные данные





Вам направлено почтовое отправление, содержащее код подтверждения личности. Адрес доставки: _____

Введите код [▶ Проверить](#)

[Или воспользуйтесь другим способом подтверждения личности](#)

- Обратиться лично
- Получить код подтверждения личности по почте
- С помощью средства электронной подписи или УЭК





1 _____.2014 вам направлено почтовое отправление, содержащее код подтверждения (активации). Среднее время доставки — около двух недель.

Адрес доставки: _____

Введите код [▶ Проверить](#)

Повторная отправка письма с кодом подтверждения возможна не ранее чем через 30 дней после первой отправки.

Так же существует способ подтверждения личности **с помощью средства электронной подписи или универсальной электронной карты.**

Результат



Поздравляем! Вы подтвердили учетную запись

Теперь вам доступны новые возможности:

- ✓ доступ ко всем электронным услугам органов власти;
- ✓ авторизация с использованием средства электронной подписи;
- ✓ восстановление доступа к своему профилю при обращении в центр обслуживания.

Для доступа к расширенным возможностям на других сайтах вам требуется войти в систему повторно.

[Войти повторно](#)

VSEGOSUSLUGI.RU

Если код подтверждения личности введен и успешно проверен, то Вам станут доступны все услуги на портале, а на странице Вашего личного кабинета появится отметка подтвержденной учетной записи! Так же Вам придет SMS-оповещение об успешном завершении процедуры.

